

Défi n°6

Organiser une réunion à distance entre collègues

Contexte :

Pour organiser une épreuve du brevet blanc avec mes collègues, je souhaite leur diffuser un sondage pour trouver une date commune. Afin de se retrouver à distance pour cette séance de travail, je prépare une session de visio qui sera enregistrée et je partage le lien d'invitation.

Se connecter au portail apps.education.fr
(authentification Éducation nationale conseillée).

apps.education.fr



Se connecter

Français ▼

S'identifier avec
Authentification
Éducation Nationale

Nom d'utilisateur ou courriel

Mot de passe

☐ Se souvenir de moi [Mot de passe oublié ?](#)

Connexion

Nouvel utilisateur ? [Enregistrement](#)

Privilégier l'authentification
Éducation nationale

apps.education.fr

Ouvrir l'application « Sondage ».

apps.education.fr

INFORMATIONS MON ESPACE GROUPES APPLICATIONS PUBLICATIONS MA STRUCTURE

Découvrez les Services Numériques Partagés

Filtrer par catégories

Collaboratif 4

Communication 3

Documentation 0

Espace collaboratif 1

Externe 6

Multimédia 2

Renater 3

Stockage 6

Visio 2

Échange 6



Agenda

Agenda des groupes

Ouvrir l'application

+



Evento

Planification d'événements à plusieurs

Ouvrir l'application

-



Filesender

Échange de fichiers volumineux, authentification externe

Ouvrir l'application

+



Portail tubes

Instances thématiques de dépôt, partage et consultation de vidéos

Ouvrir l'application

-



Rendez-vous Renater

Échanger en audio et vidéo en petit groupe

Ouvrir l'application

+



Sondage

Organiser une réunion

Ouvrir l'application

-

apps.education.fr

Sondage PARTICIPATIONS GESTION **CRÉER**

Nouveau Rendez-vous: Informations

1 2 3
Infos Dates Validation

Titre
Titre

Description
Description

Type de sondage
☐ Sondage
☒ Prise de rendez-vous

☒ Rendre public

Annuler Suivant

Sélectionner l'onglet « CRÉER ».

Éditer les champs « Titre » et « Description ».
Préciser le type de sondage « Prise de rendez-vous ».



Rendre public le sondage si certains destinataires
ne disposent pas d'un compte apps.education.

Déterminer la durée du rendez-vous.
Cliquer dans le calendrier sur les dates et horaires à proposer.

Sondage PARTICIPATION

Nouveau Rendez-vous: Dates

Infos 2 Dates 3 Validation

Sélectionnez vos tranches horaires

Durée du rendez-vous
00:30 Heures

3 - 9 juil 2023

Aujourd'hui < >

	lun. 03/07	mar. 04/07	mer. 05/07	jeu. 06/07	ven. 07/07	sam. 08/07	dim. 09/07
15 h					15:00 - 15:30 -		
16 h		16:00 - 16:30 -		16:00 - 16:30 -			
17 h							

Dates sélectionnées

- mar. 4 juillet 2023 / 16:00 - 16:30
- jeu. 6 juillet 2023 / 16:00 - 16:30
- ven. 7 juillet 2023 / 15:00 - 15:30

Suivant

Vérifier le paramétrage des différents éléments.
Cliquer sur « Enregistrer ».

Sondage PARTICIPATIONS GESTION **CRÉER**

Nouveau sondage: Validation

Infos ✓ Dates ✓ Validation ✓

Titre Réunion - brevet blanc sciences	Groupes sondés			
Description Date de réunion - organisation de l'épreuve de sciences du brevet blanc	Rendre public Oui			
Toute la journée Non	Durée de l'évènement 00:30			
Dates proposées <table><tbody><tr><td>mar. 4 juillet 2023 16:00 - 16:30</td><td>jeu. 6 juillet 2023 16:00 - 16:30</td><td>ven. 7 juillet 2023 15:00 - 15:30</td></tr></tbody></table>		mar. 4 juillet 2023 16:00 - 16:30	jeu. 6 juillet 2023 16:00 - 16:30	ven. 7 juillet 2023 15:00 - 15:30
mar. 4 juillet 2023 16:00 - 16:30	jeu. 6 juillet 2023 16:00 - 16:30	ven. 7 juillet 2023 15:00 - 15:30		

Enregistrer

Sondage

PARTICIPATIONS

GESTION

CRÉER

Sélectionner l'onglet « GESTION ».

2 Activer le sondage

1

Actions



Titre

Type

Groupes

Public

Durée

Dates

Votes

Date réunion DNB blanc

Sondage

0

Oui

00:30

3

0

3 Copier le lien

Activer le sondage (impossibilité de répondre si « inactif »).
Copier le lien du sondage à diffuser.



Il devient impossible d'éditer le sondage (ajout de dates par exemple) dès le premier retour.

Mentions légales

Accessibilité

Conditions générales d'utilisation

Données personnelles

 apps.education.fr

Ouvrir l'application « Visio-Agents ».

apps.education.fr


INFORMATIONS MON ESPACE GROUPES **APPLICATIONS** PUBLICATIONS MA STRUCTURE

Découvrez les Services Numériques Partagés

Filtrer par catégories


Collaboratif (4) Communication (3) Documentation (0) Espace collaboratif (1) Externe (6) Multimédia (2) Renater (3)

Stockage (6) Visio (2) Échange (6)

**Agenda**
Agenda des groupes


Ouvrir l'application

+

**Event**
Planification d'événements à plusieurs


Ouvrir l'application

-

**Filesender**
Échange de fichiers volumineux, authentification externe


Ouvrir l'application

+

**Tchap**
Messagerie instantanée et sécurisée des agents de l'Etat


Ouvrir l'application

-

**Tribu**
Espace collaboratif

Ouvrir l'application

+

**Visio-Agents**
Service de visioconf

Ouvrir l'application

-

« Créer une salle de réunion ».

Web-conférence pour les agents du
Ministère de l'Éducation Nationale et de
la Jeunesse
Service proposé par la DNE

[en](#) [fr](#) [Modalités d'accès](#) [Lien vers la documentation](#)

Lancer une réunion

Démarrer une réunion
immédiatement



Créez une réunion immédiatement avec des
réglages standards. Cette réunion ne sera pas
enregistrée dans votre liste de salons.

Mes salles de réunions

+ Créer une salle de réunion vous permet de conserver les réglages et le lien de la salle.



Éditer les champs proposés.
Cocher les options si pertinentes.

Créer une réunion

Configuration Réunion

Titre de la réunion

Créer une réunion dont le titre est :

Ma Réunion

Texte de bienvenue

Ce texte apparaît comme message de bienvenue sur le tchat public

Bienvenue dans cette réunion <u>%CONFNAME% </u>.

Nombre maximal de participants

Limitez vos salons à 250 personnes pour plus de confort

100

Durée maximale en minutes

Après laquelle la réunion stoppe automatiquement

280

☐ Salle d'attente

Placer les participants dans une salle d'attente lorsqu'ils rejoignent la réunion. L'organisateur ou le modérateur devra les accepter individuellement.

Gestion des permissions, elles peuvent être ajustées une fois dans le salon

+

Personnalisation

+

Enregistrement

+

Cocher les options si pertinentes du menu
« Gestion des permissions ».

Créer une réunion

Configuration Réunion

+

Gestion des permissions, elles peuvent être ajustées une fois dans le salon

-

☐ Seul les modérateurs peuvent voir les webcams des autres participants

Les participants ne verront pas la diffusion de la caméra des autres

☒ Micros fermés au démarrage

Les micros sont clos à la connexion des utilisateurs

☐ Verrouillage caméra

Les participants ne pourront pas activer leur caméra

☐ Verrouillage micro

Les participants ne pourront pas activer leur micro

☐ Désactivation de la discussion privée

Interdit les échanges textes directs entre participants

☐ Désactivation de la discussion publique

Pas de tchat

☐ Désactivation de la prise de notes

Pas de prise de notes collaborative

Personnalisation

+

Enregistrement

+

Créer

Annuler

1

2

Cocher l'une des options du menu « Enregistrement ».
« Créer » la réunion à l'aide du bouton dédié.

Créer une réunion

Configuration Réunion +

Gestion des permissions, elles peuvent être ajustées une fois dans le salon +

Personnalisation +

Enregistrement -



Enregistrement manuel

Autoriser le démarrage et l'arrêt de l'enregistrement par le modérateur



Enregistrement automatique

Démarrage automatique

Créer

Annuler

Cliquer sur le bouton « Inviter » en page d'accueil de Visio-Agents.

Mes salles de réunions

+ Créer une salle de réunion vous permet de conserver les réglages et le lien de la salle.

Organisation brevet blanc (épreuve de sciences)

Lancer 

Inviter




Que pensez-vous de cet outil de création de séminaire ?



Page suivante

Créé avec  Eval&GO

 Signaler ce questionnaire



 apps.education.fr

Obtenir (et copier) les liens « modérateurs » et/ou « participants » pour inviter les futurs participants.

Inviter à Organisation brevet blanc (épreuve de sciences)

Inviter les modérateurs
En leur envoyant l'adresse ci-dessous :

`https://visio-
agents.education.fr/meeting/signin/223615/creator/77986
/hash/371f349124c626de2fb4c2bbf38d73744cec0dac`

[Rejoindre la réunion en tant que modérateur principal](#)

Inviter les participants
En leur envoyant l'adresse ci-dessous :

`https://visio-
agents.education.fr/meeting/signin/223615/creator/77986
/hash/c9fc8e27493a39f9d22c75aed8f4b0a978e22269`

[Rejoindre la réunion en tant que participant](#)

Créé avec Eval&GO

Signaler ce questionnaire

Démarrer la réunion à la date et l'horaire convenus via le bouton « Lancer ».

Mes salles de réunions

+ Créer une salle de réunion vous permet de conserver les réglages et le lien de la salle.

Organisation brevet blanc (épreuve de sciences)

Lancer ↗

Inviter



Que pensez-vous de cet outil de création de séminaire ?



Page suivante

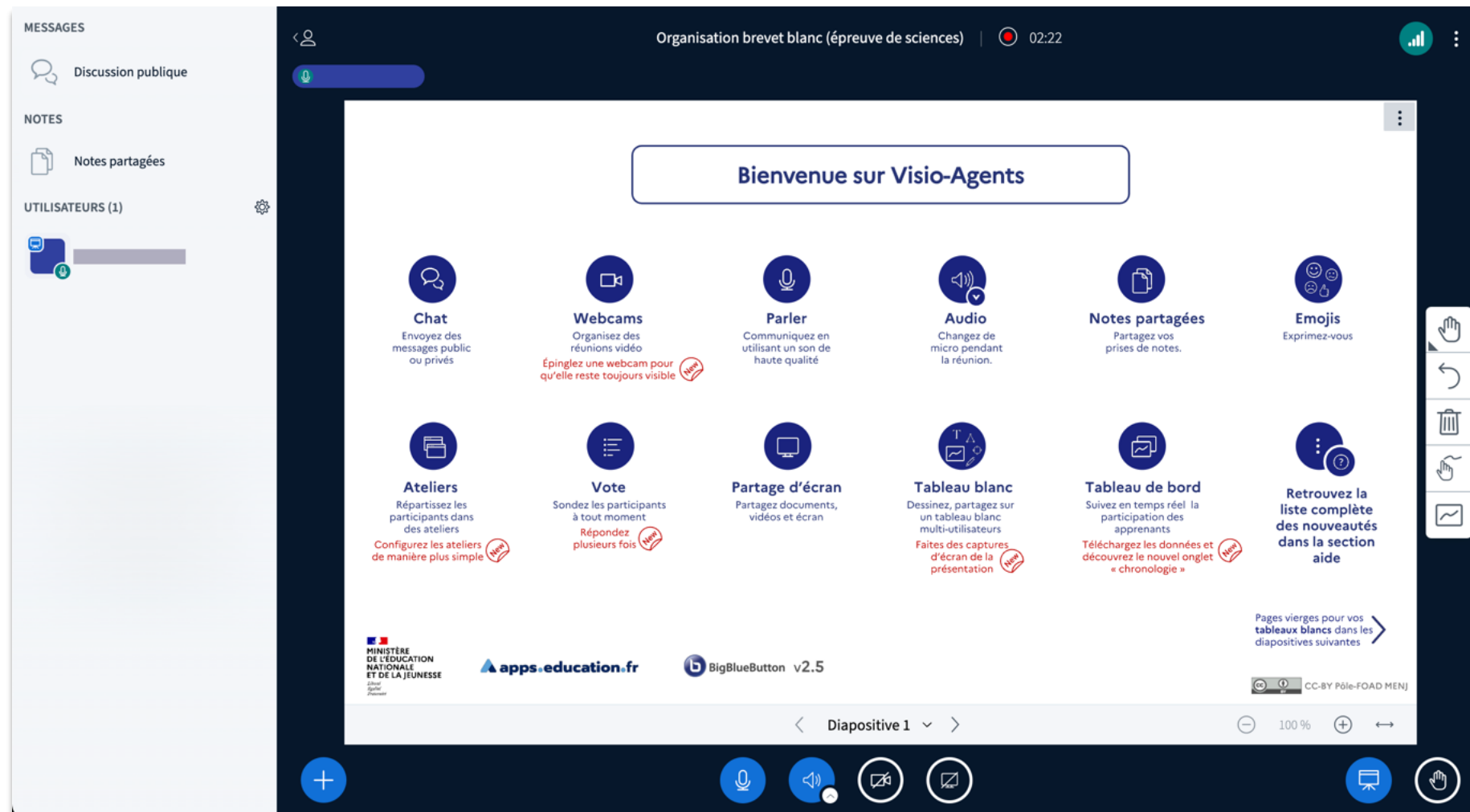
Créé avec Eval&GO

Signaler ce questionnaire



apps.education.fr

Animer la réunion.



The screenshot displays the 'Visio-Agents' interface for a meeting titled 'Organisation brevet blanc (épreuve de sciences)' at 02:22. The interface is divided into a sidebar on the left and a main content area.

Sidebar (Left):

- MESSAGES:** Discussion publique.
- NOTES:** Notes partagées.
- UTILISATEURS (1):** A single user icon.

Main Content Area:

A central banner reads 'Bienvenue sur Visio-Agents'.

Below the banner are twelve interactive tool cards arranged in two rows:

- Chat:** Envoyez des messages public ou privés.
- Webcams:** Organisez des réunions vidéo. *Épinglez une webcam pour qu'elle reste toujours visible* (New).
- Parler:** Communiquez en utilisant un son de haute qualité.
- Audio:** Changez de micro pendant la réunion.
- Notes partagées:** Partagez vos prises de notes.
- Emojis:** Exprimez-vous.
- Ateliers:** Répartissez les participants dans des ateliers. *Configurez les ateliers de manière plus simple* (New).
- Vote:** Sondez les participants à tout moment. *Répondez plusieurs fois* (New).
- Partage d'écran:** Partagez documents, vidéos et écran.
- Tableau blanc:** Dessinez, partagez sur un tableau blanc multi-utilisateurs. *Faites des captures d'écran de la présentation* (New).
- Tableau de bord:** Suivez en temps réel la participation des apprenants. *Téléchargez les données et découvrez le nouvel onglet « chronologie »* (New).
- Retrouvez la liste complète des nouveautés dans la section aide**

At the bottom of the main area, there is a footer with logos for the **MINISTÈRE DE L'ÉDUCATION NATIONALE ET DE LA JEUNESSE**, **apps.education.fr**, and **BigBlueButton v2.5**. A note indicates 'Pages vierges pour vos tableaux blancs dans les diapositives suivantes' with a right arrow.

Bottom Bar: Includes a '+' button, icons for microphone, speaker, screen sharing, and a hand icon. The status bar shows 'Diapositive 1', '100%', and navigation arrows.

« Mettre fin à la réunion » une fois terminée.

The screenshot displays the Visio-Agents interface for a meeting titled "Organisation brevet blanc (épreuve de sciences)". The interface includes a left sidebar with sections for "MESSAGES" (Discussion publique), "NOTES" (Notes partagées), and "UTILISATEURS (1)". The main area features a grid of interactive buttons: "Chat", "Webcams", "Parler", "Audio", "Notes partagées", "Emojis", "Ateliers", "Vote", "Partage d'écran", "Tableau blanc", "Tableau de bord", and "Retrouvez la liste complète des nouveautés dans la section aide". A red box highlights the "Mettre fin à la réunion" button in the top right corner of the main area. The bottom of the interface shows a navigation bar with a plus sign, microphone, speaker, screen share, and a hand icon. The footer includes logos for the Ministry of National Education and Higher Education, apps.education.fr, and BigBlueButton v2.5.

Accéder, une fois la réunion terminée, à son enregistrement à l'aide du bouton en page d'accueil de Visio-Agents.

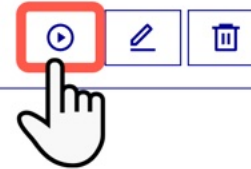
Mes salles de réunions

+ Créer une salle de réunion vous permet de conserver les réglages et le lien de la salle.

Organisation brevet blanc (épreuve de sciences)

Lancer ↗

Inviter




Que pensez-vous de cet outil de création de séminaire ?



Page suivante

Créé avec  Eval&GO

 Signaler ce questionnaire



 apps.education.fr



Défi 6